

ZOOM аппликэйшн

ашиглах заавар

- суралцагчийн хувилбар -

Хичээл эхлэхээс өмнө: PC/Зөөврийн компьютер хэрэглэгчид

1. PC, зөөврийн компьютерээ бэлдэх
2. ZOOM аппликэйшн татах: <https://zoom.us/download>
3. ZOOM аппликэйшнээс уулзалтанд оролцох



Zoom

회의 참가

회의 ID 또는 개인 링크 이름 입력

이름 입력

☒ 이후 회의에서 내 이름 기억
☐ 오디오에 연결하지 않음
☐ 내 비디오 끄기

참가

취소

②

Багшийн өгсөн 10 оронтой тоог оруулах

③

Нэрээ бичих

Сургуульд хэрэглэгддэг Солонгос нэр

④

‘참가’ буюу
‘Ороцох’ товчийг
дарах

오디오 참가

컴퓨터 오디오로 참가

⚠ 마이크를 감지하지 못했습니다. 마이크가 올바르게 연결되어 있는지 확인하십시오.

스피커 및 마이크 테스트

‘컴퓨터 오디오로 참가’ буюу
‘Компьютерийн аудиогоор оролцох’
товчийг дарах

☒ 회의에 참여할 때 컴퓨터로 자동 오디오 참여

⑥

Цонхоос гарах: ‘X’
товчийг дарах

Хичээл эхлэхээс өмнө: Гар утас хэрэглэгчид

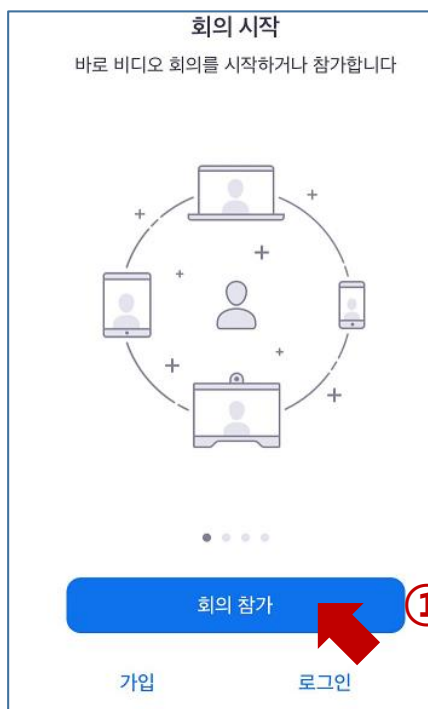
1. Гар утсаа бэлдэх

2. ZOOM аппликэйшн татах: ‘ZOOM Cloud Meetings’ суулгах

3. ZOOM аппликэйшнээс уулзалтанд оролцох

Google play store

App store



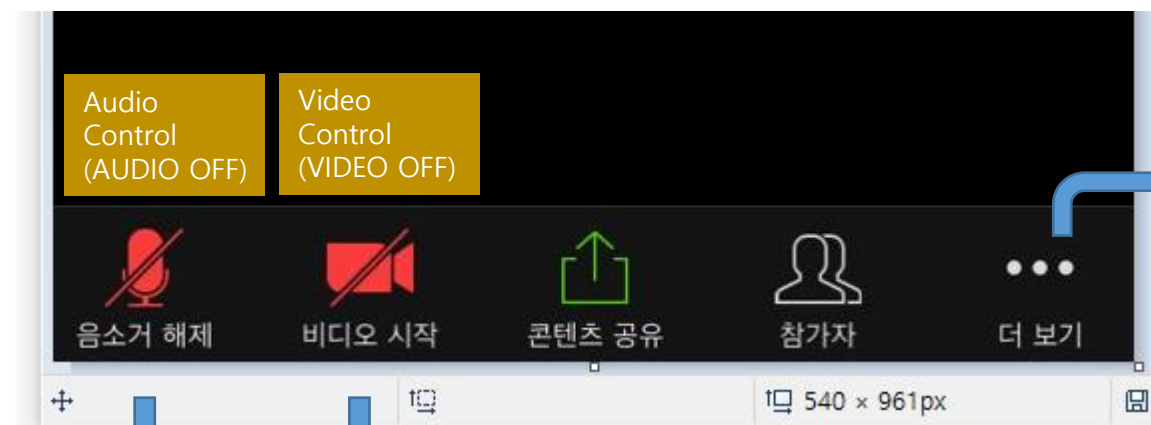
① ‘회의 참가’ буюу
‘Уулзалтанд оролцох’
товчийг дарах



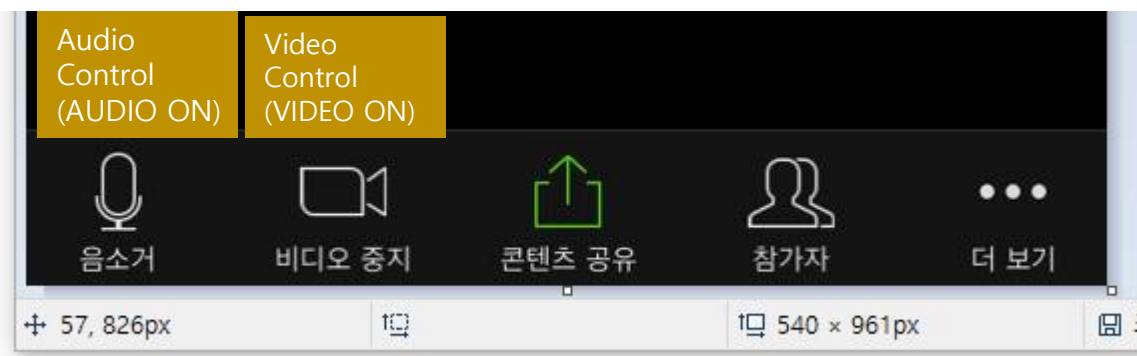
② Багшийн өгсөн 10 оронтой тоог оруулах

③ Сургуульд хэрэглэгддэг Солонгос нэр

Хичээлийн үеэр: Тэмдэгтүүдийг тайлбарлах



Аудио болон Видеог нээх



Мессэнжерээр харилцах

Тохиргоо

Гараа өргөх / буулгах

Аудио холбоосыг таслах

Хичээлийн үеэр анхаарах зүйлс

- Чимээ багатай газраас хичээлд оролцоно уу.
- Үдээс өмнөх анги 9:00~13:00, үдээс хойших анги 13:45~17:45 зөвхөн эдгээр цагуудад хичээлд оролцох боломжтой. Заасан цагт хичээлдээ оролцохгүй бол ирц тооцогдохгүйг анхаарна уу.
- Онлайн хичээлийн улмаас компьютер болон гар утасны зай их шаардагдана. Хичээлийн үеэр тасалдахгүй байхад анхаарна уу.
- Боломжтой бол чихэвчээр хичээлийг сонсоно уу.
- Онлайнаар хичээл явагдах боловч ангид орж байна гэж төсөөлөн хичээлд идэвхи санаачлагатай оролцоно уу.